



## ІНФОРМАЦІЙНА ДОВІДКА ЩОДО РОЗРАХУНКУ ОБСЯГУ ОСВІТНЬОЇ СУБВЕНЦІЇ НА 2024 РІК

### УСТЬ-ЧОРНЯНСЬКА ТГ

#### Базова інформація про засновника:

Засновник	Усть-Чорнянська селищна територіальна громада		
Код бюджету	0756000000		
Область	Закарпатська	Фактична наповнюваність класів	18,3
Тип	Селищна ТГ	Розрахункова наповнюваність класів	16,0
Площа (км <sup>2</sup> )	648,9	Щільність учнів (учнів на км <sup>2</sup> )	2,2
Населення (осіб, 2022)	6 909	Сільське населення (%)	77,4
Сільське населення (осіб, 2022)	5 345		

#### Підсумки розподілу субвенції на 2024 рік:

	К-ть учнів (факт)	К-ть класів (факт)	Сума (тис. грн)	На учня (грн)	На клас (грн)
Учні комунальних ЗЗСО, з них у гірських населених пунктах	1 409 1 409	77	49 710,4	35 281	645 589
у тому числі поділ класів на групи			548,9		
Учні спеціальних ЗЗСО (класів) з них у гірських населених пунктах	0 0	0	0,0		
у тому числі поділ класів на групи			0,0		
Учні НРЦ, з них у гірських населених пунктах	0 0	35	0,0		
Учні класів з вечірньою формою	0	0	0,0		
Вихованці інтернатів	0		0,0		
Вихованці спеціальних інтернатів	0		0,0		
Вихованці НРЦ	0		0,0		
Асистенти в інклюзивних класах	6	5	1 166,9	194 484	233 381
Учні ЗП(П-Т)О	0	0	0,0		
Студенти ЗФПО і коледжів	0				
Інклюзивно-ресурсні центри	0 ІРЦ		0,0		
Учні приватних ЗЗСО	0	0	0,0		
Простій: немає вчителів на простой			0,0		
Простій: немає ІРЦ на простой			0,0		
<b>Усть-Чорнянська ТГ</b>	<b>1 409</b>	<b>112</b>	<b>50 877,3</b>		

**Детальний розрахунок обсягу освітньої субвенції для Усть-Чорнянської селищної територіальної громади**

**Коефіцієнти, що застосовуються для Усть-Чорнянської селищної територіальної громади**

Розрахункова наповненість класів	16,0
Коефіцієнт Кіпп для денних ЗЗСО	0,480
Розподіл на одного учня для педагогічних працівників, які не проводять уроки (денні ЗЗСО), грн	5 525
Коефіцієнт Кіпп для вечірньої форми здобуття освіти	0,480
Розподіл на одного учня для педагогічних працівників, які не проводять уроки (вечірні ЗЗСО), грн	5 525
Коефіцієнт поділу класів на групи при вивченні окремих предметів для учнів групи І	1,017
Коефіцієнт поділу класів на групи при вивченні окремих предметів для учнів групи ІІ	1,047
Коефіцієнт скорочення	0,89

**Коефіцієнти та нормативи для всіх засновників шкіл**

Норматив бюджетної забезпеченості (грн)	11 510,4
Річна заробітна плата вчителів з нарахуваннями (тис. грн)	247,7
Річна заробітна плата асистентів вчителів з нарахуваннями (тис. грн)	217,0
Річна заробітна плата педагогічних працівників ІРЦ з нарахуваннями (тис. грн)	288,4
Річна заробітна плата педагогічних працівників на простій (тис. грн)	128,0
Сума для ІРЦ (тис. грн)	2 350,3
Сума для ІРЦ на простій (тис. грн)	1 272,9
Розрахункова наповненість спеціальних класів (також приватних НРЦ)	9
Розрахункова наповненість класів НРЦ	6
Коефіцієнт Кіпп для приватних ЗЗСО, грн	0,23

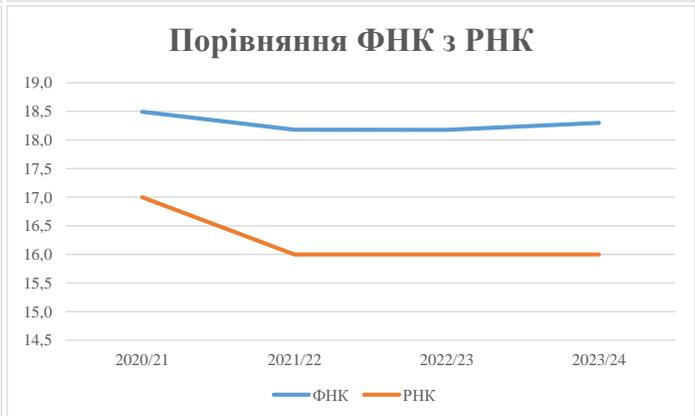
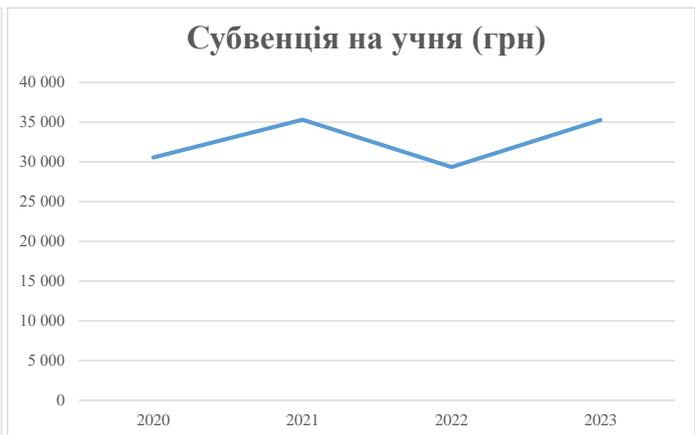
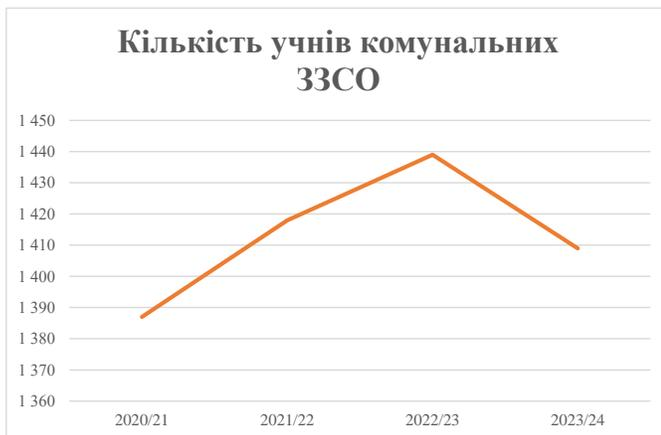
Рівень освіти/ Тип закладу	К-ть учнів	З них учнів гірських населених пунктах	Фактична к-ть класів	Розра- хункова напов- неність класу (групи)	Розра- хункова к-ть класів (груп)	К-ть годин навчального плану	К-ть необхідних годин у тиждень	К-ть ставок	Зарплати вчителів, тис. грн	Розподіл на одного учня, для педагогічних працівників, які не проводять уроки, грн	Зарплата педагогічного персоналу, що не проводить уроки, тис. грн	Зарплата разом (без надбавки за гірську місцевість, без поділу на групи), тис. грн	Коефіцієнт поділу класів на групи	К-ть ставок вчителів для поділу класів на групи	Зарплата персоналу, що проводить уроки у групах при поділі класів, тис. грн	Зарплата педагогічного персоналу разом (без надбавки за гірську місцевість), тис. грн	Відсоток учнів гірських ЗЗСО	Надбавка для гірської місцевості	Субвенція всього після застосування коефіцієнта 0,89, тис. грн
Назва колонки	А	Б	В	Г	Г	Д	Е	Є	Ж	З	И	І	І	Й	К	Л	М	Н	О
Як розраховано	АКОМ	АКОМ	АКОМ	Формула	А / Г	Формула	Г * Д	Е / 18	Є * 247,72	Формула	А * 3 / 1000	Ж + И	Формула - І	Є (сума ставок) * І	Й * 247,72	І (сума зарплат) + К	Б / А (сума учнів)	0,25 * М * Л	(Л+Н) * 0,89
<b>Учні комунальних ЗЗСО</b>																			
Початкова (1-4)	512		36	16,0	32	23	736	40,9	10 129	5 525	2 829	12 958							
Базова (5-9)	690	1 409	33	16,0	44	32,7	1 439	79,9	19 801	5 525	3 812	23 614	0,017	2,5	617	44 683	100,0%	11 171	<b>49 710,4</b>
Старша (10-11)	207		8	16,0	13	35,5	462	25,6	6 351	5 525	1 144	7 495							
Простий вчителів	0																		<b>0,0</b>
<b>Учні спеціальних класів, спеціальних шкіл</b>																			
Початкова (1-4)	0		0	9	0	36													
Базова (5-9)	0	0	0	9	0	36							0,047	0,0	0	0			<b>0,0</b>
Старша (10-11)	0		0	9	0	36													
<b>Учні навчально-реабілітаційних центрів</b>																			
Початкова (1-4)	0		0	6	0	36				5 525									
Базова (5-9)	0	0	0	6	0	36				5 525			0,047	0,0	0	0			<b>0,0</b>
Старша (10-11)	0		0	6	0	36				5 525									
<b>Учні, які проживають в пансіонах (кількість ставок = кількість груп * 2)</b>																			
Загальні пансіони	0	0		20	0														<b>0,0</b>
Спеціальні пансіони	0	0		9	0														<b>0,0</b>
НРЦ	0	0		6	0														<b>0,0</b>
<b>Інклюзивні класи</b>																			
Інклюзивна	6	5	5		5			5,0	1 085			1 085					83,3%	226	<b>1 166,9</b>
<b>Учні класів з вечірньою формою здобуття освіти</b>																			
Вечірня форма	0	0	0	16		23													<b>0,0</b>
<b>Заклади професійної (професійно-технічної) освіти</b>																			
ПТНЗ	0	0	0	26															<b>0,0</b>
<b>Разом</b>	<b>1 409</b>	<b>1 409</b>	<b>77</b>		<b>89</b>		<b>2 636</b>	<b>151,5</b>	<b>37 367</b>		<b>7 785</b>	<b>45 152</b>						<b>11 397</b>	<b>50 877,3</b>

## Історичні дані щодо учнів комунальних ЗЗСО Усть-Чорнянської селищної територіальної громади

Фактичні значення за навчальні роки	2020/21	2021/22	2022/23	2023/24
Кількість учнів ЗЗСО	1 387	1 418	1 439	1 409
ФНК	18,5	18,2	18,2	18,3
РНК	17,0	16,0	16,0	16,0
Кількість ЗЗСО	6	6	6	7
Середня наповнюваність ЗЗСО	231	236	240	201

Дані за бюджетні роки	2021	2022	2023	2024
Обсяг субвенції (тис. грн)	42 367,5	50 058,2	42 225,9	49 710,4
Субвенція на учня (грн)	30 546	35 302	29 344	35 281

Зміна за роками	2020/21	2021/22	2022/23	2023/24
Учні (%)		2,2%	1,5%	-2,1%
Субвенція (%)		18,2%	-15,6%	17,7%
Субвенція на учня (%)		15,6%	-16,9%	20,2%
ФНК		-0,31	0,00	0,12



## Мережа ЗЗСО Усть-Чорнянської селищної територіальної громади

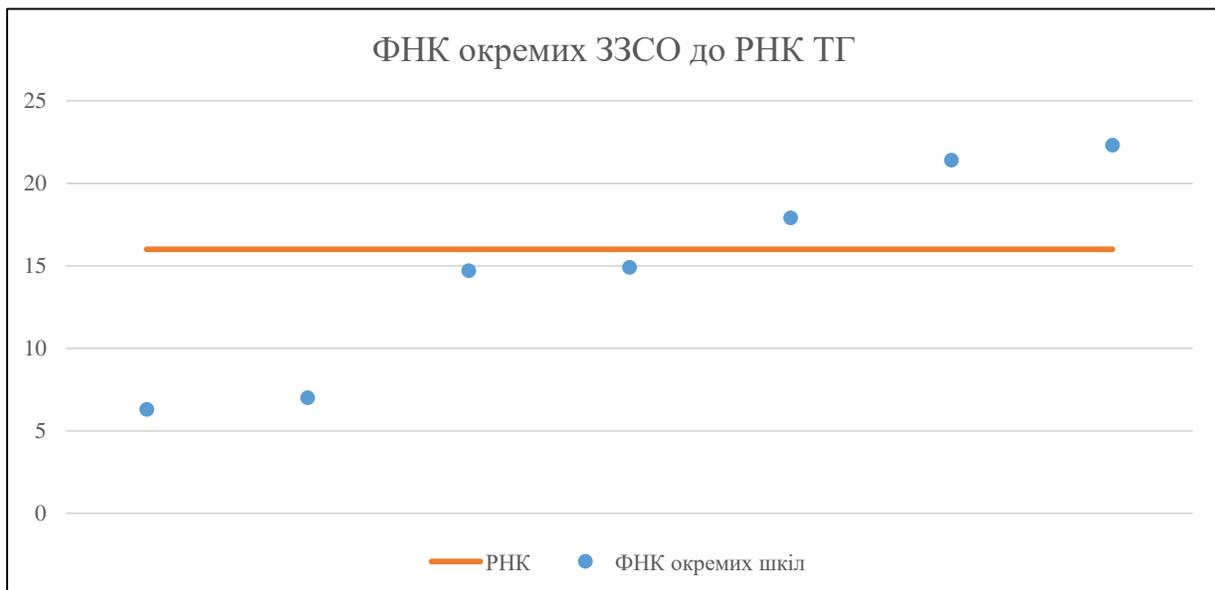
	ЗЗСО		Учні		ФНК
	кількість	відсоток	кількість	відсоток	кількість
Звичайний ЗЗСО	2	28,6%	364	25,8%	16,5
Опорний ЗЗСО	2	28,6%	904	64,2%	22,0
Філія ЗЗСО	3	42,9%	141	10,0%	10,1
Загалом	7	100,0%	1 409	100,0%	18,3

Філії на один опорний ЗЗСО 

1,5
-----

	ЗЗСО		Учні		ФНК
	кількість	відсоток	кількість	відсоток	кількість
<b>ЗЗСО крім спеціальних та НРЦ</b>					
ЗЗСО з ФНК більш ніж 17 (РНК + 1)	3	42,9%	1 119	79,4%	21,1
ЗЗСО з ФНК від 15 до 17					
ЗЗСО з ФНК менш ніж 15 (РНК - 1)	4	57,1%	290	20,6%	12,1
ЗЗСО без класів					
Загалом (крім спеціальних та НРЦ)	7	100,0%	1 409	100,0%	18,3

	ЗЗСО		Учні		ФНК
	кількість	відсоток	кількість	відсоток	кількість
Менше 20 учнів					
Від 20 до 50 учнів	2	28,6%	53	3,8%	6,6
Від 50 до 100 учнів	1	14,3%	88	6,2%	14,7
Від 100 до 200 учнів	1	14,3%	149	10,6%	14,9
Від 200 до 300 учнів	2	28,6%	450	31,9%	19,6
Від 300 до 400 учнів					
Від 400 до 600 учнів					
Від 600 до 800 учнів	1	14,3%	669	47,5%	22,3
Від 800 до 1000 учнів					
Від 1000 до 1500 учнів					
Більше 1500 учнів					
Загалом	7	100,0%	1 409	100,0%	18,3



На графіку школи упорядковані за збільшенням наповнюваності

**Перелік закладів загальної середньої освіти Усть-Чорнянської селищної територіальної громади  
РНК = 16, ФНК = 18,29**

↑	ЗЗСО з ФНК більш ніж 17 (РНК + 1)
↔	ЗЗСО з ФНК від 15 до 17
↓	ЗЗСО з ФНК менш ніж 15 (РНК - 1)
—	ЗЗСО без класів

ІД в АІКОМ	Назва ЗЗСО	Факт. ступінь	Статус	ІД в АІКОМ опорного ЗЗСО	Кількість учнів	з них за індивід. формою	Кількість класів	ФНК	
19231	Лопухівський опорний заклад загальної середньої освіти І-ІІІ ступенів	І-ІІІ	Опорна		669	2	30	22,3	↑
19177	Усть-Чорнянський ОЗЗСО І-ІІІ ступенів	І-ІІІ	Опорна		235		11	21,4	↑
19211	Руськомокрянська гімназія	І-ІІ			215	1	12	17,9	↑
19199	Гімназія	І-ІІ			149	1	10	14,9	↓
24142	Усть-Чорнянська філія І ступеня	І	Філія	19177	88	2	6	14,7	↓
19189	Прочківська філія початкової освіти з дошкільним відділенням Лопухівського ОЗЗСО	І	Філія	19231	28		4	7	↓
19183	Яблунецька філія початкової освіти з дошкільним відділенням Лопухівського ОЗЗСО	І	Філія	19231	25		4	6,3	↓