



ІНФОРМАЦІЙНА ДОВІДКА ЩОДО РОЗРАХУНКУ ОБСЯГУ ОСВІТНЬОЇ СУБВЕНЦІЇ НА 2024 РІК

ЗИМНОВОДІВСЬКА ТГ

Базова інформація про засновника:

| | | | |
|---------------------------------|---|---|-------|
| Засновник | Зимноводівська сільська територіальна громада | | |
| Код бюджету | 1353700000 | | |
| Область | Львівська | Фактична наповнюваність класів | 24,2 |
| Тип | Сільська ТГ | Розрахункова наповнюваність класів | 23,0 |
| Площа (км ²) | 34,2 | Щільність учнів (учнів на км ²) | 82,0 |
| Населення (осіб, 2022) | 19 658 | Сільське населення (%) | 100,0 |
| Сільське населення (осіб, 2022) | 19 658 | | |

Підсумки розподілу субвенції на 2024 рік:

| | К-ть учнів (факт) | К-ть класів (факт) | Сума (тис. грн) | На учня (грн) | На клас (грн) |
|--|----------------------|-----------------------|--------------------|------------------|------------------|
| Учні комунальних ЗЗСО, з них у гірських населених пунктах | 2 804 0 | 116 | 63 849,9 | 22 771 | 550 430 |
| у тому числі поділ класів на групи | | | 4 420,5 | | |
| Учні спеціальних ЗЗСО (класів) з них у гірських населених пунктах | 0 0 | 0 | 0,0 | | |
| у тому числі поділ класів на групи | | | 0,0 | | |
| Учні НРЦ, з них у гірських населених пунктах | 0 0 | 35 | 0,0 | | |
| Учні класів з вечірньою формою | 0 | 0 | 0,0 | | |
| Вихованці інтернатів | 0 | | 0,0 | | |
| Вихованці спеціальних інтернатів | 0 | | 0,0 | | |
| Вихованці НРЦ | 0 | | 0,0 | | |
| Асистенти в інклюзивних класах | 19 | 17 | 3 283,4 | 172 812 | 193 143 |
| Учні ЗП(П-Т)О | 0 | 0 | 0,0 | | |
| Студенти ЗФПО і коледжів | 0 | | | | |
| Інклюзивно-ресурсні центри | 0 ІРЦ | | 0,0 | | |
| Учні приватних ЗЗСО | 0 | 0 | 0,0 | | |
| Простій: немає вчителів на простой | | | 0,0 | | |
| Простій: немає ІРЦ на простой | | | 0,0 | | |
| Зимноводівська ТГ | 2 804 | 151 | 67 133,3 | | |

Детальний розрахунок обсягу освітньої субвенції для Зимноводівської сільської територіальної громади

Коефіцієнти, що застосовуються для Зимноводівської сільської територіальної громади

| | |
|--|-------|
| Розрахункова наповнюваність класів | 23,0 |
| Коефіцієнт Кіпп для денних ЗЗСО | 0,530 |
| Розподіл на одного учня для педагогічних працівників, які не проводять уроки (денні ЗЗСО), грн | 6 101 |
| Коефіцієнт Кіпп для вечірньої форми здобуття освіти | 0,530 |
| Розподіл на одного учня для педагогічних працівників, які не проводять уроки (вечірні ЗЗСО), грн | 6 101 |
| Коефіцієнт поділу класів на групи при вивченні окремих предметів для учнів групи I | 1,100 |
| Коефіцієнт поділу класів на групи при вивченні окремих предметів для учнів групи II | 1,047 |
| Коефіцієнт скорочення | 0,89 |

Коефіцієнти та нормативи для всіх засновників шкіл

| | |
|---|----------|
| Норматив бюджетної забезпеченості (грн) | 11 510,4 |
| Річна заробітна плата вчителів з нарахуваннями (тис. грн) | 247,7 |
| Річна заробітна плата асистентів вчителів з нарахуваннями (тис. грн) | 217,0 |
| Річна заробітна плата педагогічних працівників ІРЦ з нарахуваннями (тис. грн) | 288,4 |
| Річна заробітна плата педагогічних працівників на простоті (тис. грн) | 128,0 |
| Сума для ІРЦ (тис. грн) | 2 350,3 |
| Сума для ІРЦ на простоті (тис. грн) | 1 272,9 |
| Розрахункова наповнюваність спеціальних класів (також приватних НРЦ) | 9 |
| Розрахункова наповнюваність класів НРЦ | 6 |
| Коефіцієнт Кіпп для приватних ЗЗСО, грн | 0,23 |

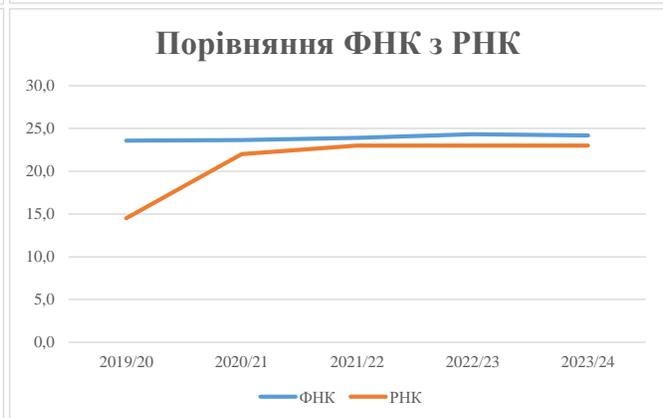
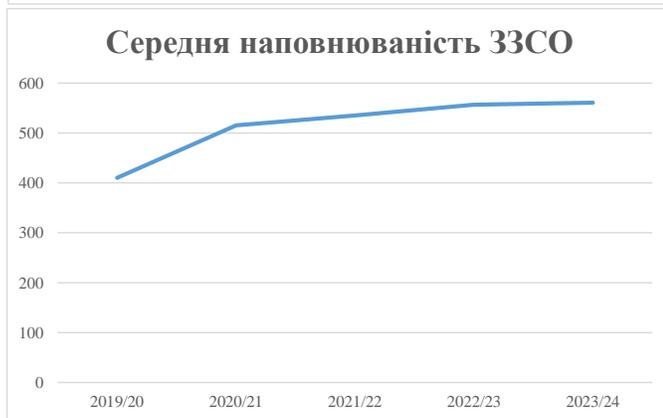
| Рівень освіти/ Тип закладу | К-ть учнів | З них учнів гірських населених пунктах | Фактична к-ть класів | Розра- хункова напов- нюваність класу (групи) | Розра- хункова к-ть класів (груп) | К-ть годин навчального плану | К-ть необхідних годин у тиждень | К-ть ставок | Зарплати вчителів, тис. грн | Розподіл на одного учня, для педагогічних працівників, які не проводять уроки, грн | Зарплата педагогічного персоналу, що не проводить уроки, тис. грн | Зарплата разом (без надбавки за гірську місцевість, без поділу на групи), тис. грн | Коефіцієнт поділу класів на групи | К-ть ставок поділу класів на групи | Зарплата персоналу, що проводить уроки у групах при поділі класів, тис. грн | Зарплата педагогічного персоналу разом (без надбавки за гірську місцевість), тис. грн | Відсоток учнів гірських ЗЗСО | Надбавка для гірської місцевості | Субвенція всього після застосування коефіцієнта 0,89, тис. грн | |
|---|---------------|---|----------------------------|--|---|------------------------------------|--|----------------|-----------------------------------|---|---|---|--|---|--|---|---------------------------------------|--|--|-----------------|
| Назва колонки | A | B | B | Г | Г | Д | Е | Є | Ж | З | И | І | І | Й | К | Л | М | Н | О | |
| Як розраховано | АКОМ | АКОМ | АКОМ | Формула | A / Г | Формула | Г * Д | Е / 18 | Є * 247,72 | Формула | A * 3 / 1000 | Ж + И | Формула - I | Є (сума ставок) * I | Й * 247,72 | I (сума зарплат) + К | Б / А (сума учнів) | 0,25 * М * Л | (Л+Н) * 0,89 | |
| Учні комунальних ЗЗСО | | | | | | | | | | | | | | | | | | | | |
| Початкова (1-4) | 1 129 | | 46 | 23,0 | 50 | 23 | 1 150 | 63,9 | 15 827 | 6 101 | 6 887 | 22 714 | | | | | | | | |
| Базова (5-9) | 1 372 | 0 | 54 | 23,0 | 60 | 32,7 | 1 962 | 109,0 | 27 002 | 6 101 | 8 370 | 35 372 | 0,100 | 20,1 | 4 967 | 71 741 | | | 63 849,9 | |
| Старша (10-11) | 303 | | 16 | 23,0 | 14 | 35,5 | 497 | 27,6 | 6 840 | 6 101 | 1 848 | 8 688 | | | | | | | | |
| Простий вчителів | 0 | | | | | | | | | | | | | | | | | | | 0,0 |
| Учні спеціальних класів, спеціальних шкіл | | | | | | | | | | | | | | | | | | | | |
| Початкова (1-4) | 0 | | 0 | 9 | 0 | 36 | | | | | | | | | | | | | | |
| Базова (5-9) | 0 | 0 | 0 | 9 | 0 | 36 | | | | | | | 0,047 | 0,0 | 0 | 0 | | | | 0,0 |
| Старша (10-11) | 0 | | 0 | 9 | 0 | 36 | | | | | | | | | | | | | | |
| Учні навчально-реабілітаційних центрів | | | | | | | | | | | | | | | | | | | | |
| Початкова (1-4) | 0 | | 0 | 6 | 0 | 36 | | | | 6 101 | | | | | | | | | | |
| Базова (5-9) | 0 | 0 | 0 | 6 | 0 | 36 | | | | 6 101 | | | 0,047 | 0,0 | 0 | 0 | | | | 0,0 |
| Старша (10-11) | 0 | | 0 | 6 | 0 | 36 | | | | 6 101 | | | | | | | | | | |
| Учні, які проживають в пансіонах (кількість ставок = кількість груп * 2) | | | | | | | | | | | | | | | | | | | | |
| Загальні пансіони | 0 | 0 | | 20 | 0 | | | | | | | | | | | | | | | 0,0 |
| Спеціальні пансіони | 0 | 0 | | 9 | 0 | | | | | | | | | | | | | | | 0,0 |
| НРЦ | 0 | 0 | | 6 | 0 | | | | | | | | | | | | | | | 0,0 |
| Інклюзивні класи | | | | | | | | | | | | | | | | | | | | |
| Інклюзивна | 19 | 0 | 17 | | 17 | | | 17,0 | 3 689 | | | | | | | | | 0,0% | 0 | 3 283,4 |
| Учні класів з вечірньою формою здобуття освіти | | | | | | | | | | | | | | | | | | | | |
| Вечірня форма | 0 | 0 | 0 | 16 | | 23 | | | | | | | | | | | | | | 0,0 |
| Заклади професійної (професійно-технічної) освіти | | | | | | | | | | | | | | | | | | | | |
| ПТНЗ | 0 | 0 | 0 | 26 | | | | | | | | | | | | | | | | 0,0 |
| Разом | 2 804 | | 116 | | 124 | | | 3 609 | 217,5 | 53 358 | | 17 106 | 70 464 | | | | | | | 67 133,3 |

Історичні дані щодо учнів комунальних ЗЗСО Зимноводівської сільської територіальної громади

| Фактичні значення за навчальні роки | 2019/20 | 2020/21 | 2021/22 | 2022/23 | 2023/24 |
|-------------------------------------|---------|---------|---------|---------|---------|
| Кількість учнів ЗЗСО | 2 051 | 2 576 | 2 676 | 2 784 | 2 804 |
| ФНК | 23,6 | 23,6 | 23,9 | 24,3 | 24,2 |
| РНК | 14,5 | 22,0 | 23,0 | 23,0 | 23,0 |
| Кількість ЗЗСО | 5 | 5 | 5 | 5 | 5 |
| Середня наповнюваність ЗЗСО | 410 | 515 | 535 | 557 | 561 |

| Дані за бюджетні роки | 2020 | 2021 | 2022 | 2023 | 2024 |
|----------------------------|----------|----------|----------|----------|----------|
| Обсяг субвенції (тис. грн) | 44 082,7 | 54 278,1 | 59 933,8 | 52 557,2 | 63 849,9 |
| Субвенція на учня (грн) | 21 493 | 21 071 | 22 397 | 18 878 | 22 771 |

| Зміна за роками | 2020/21 | 2021/22 | 2022/23 | 2023/24 |
|-----------------------|---------|---------|---------|---------|
| Учні (%) | 25,6% | 3,9% | 4,0% | 0,7% |
| Субвенція (%) | 23,1% | 10,4% | -12,3% | 21,5% |
| Субвенція на учня (%) | -2,0% | 6,3% | -15,7% | 20,6% |
| ФНК | 0,06 | 0,26 | 0,43 | -0,15 |

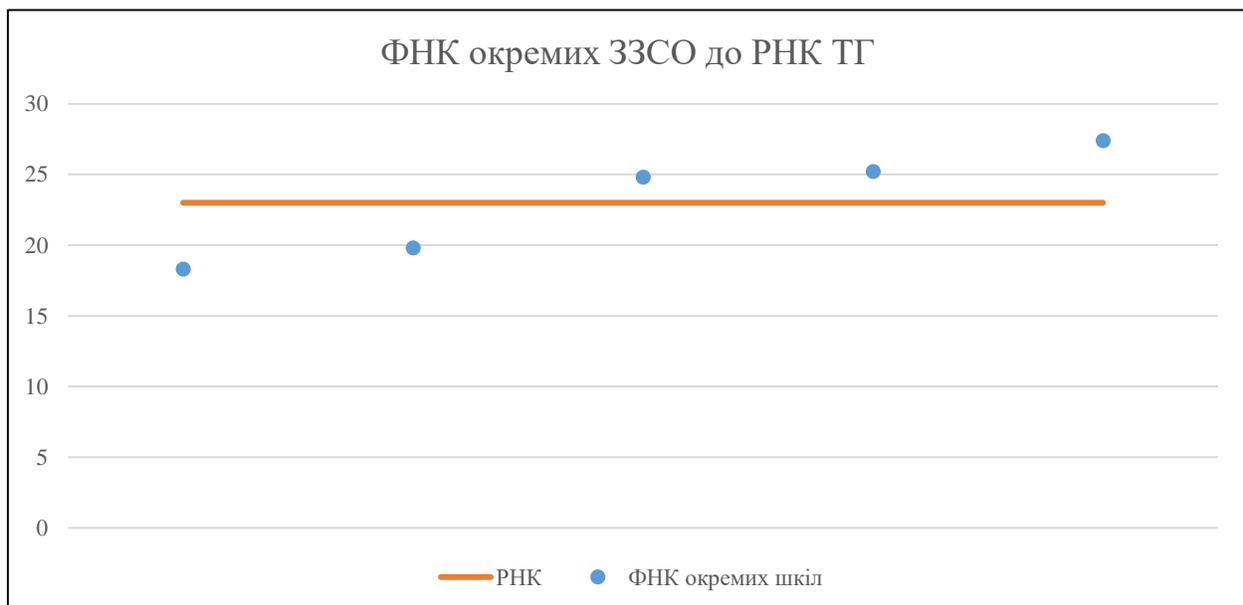


Мережа ЗЗСО Зимноводівської сільської територіальної громади

| | ЗЗСО | | Учні | | ФНК |
|----------------|-----------|----------|-----------|----------|-----------|
| | кількість | відсоток | кількість | відсоток | кількість |
| Звичайний ЗЗСО | 5 | 100,0% | 2 804 | 100,0% | 24,2 |
| Опорний ЗЗСО | | | | | |
| Філія ЗЗСО | | | | | |
| Загалом | 5 | 100,0% | 2 804 | 100,0% | 24,2 |

| | ЗЗСО | | Учні | | ФНК |
|-------------------------------------|-----------|----------|-----------|----------|-----------|
| | кількість | відсоток | кількість | відсоток | кількість |
| ЗЗСО крім спеціальних та НРЦ | | | | | |
| ЗЗСО з ФНК більш ніж 24 (РНК + 1) | 3 | 60,0% | 2 223 | 79,3% | 25,8 |
| ЗЗСО з ФНК від 22 до 24 | | | | | |
| ЗЗСО з ФНК менш ніж 22 (РНК - 1) | 2 | 40,0% | 581 | 20,7% | 19,4 |
| ЗЗСО без класів | | | | | |
| Загалом (крім спеціальних та НРЦ) | 5 | 100,0% | 2 804 | 100,0% | 24,2 |

| | ЗЗСО | | Учні | | ФНК |
|------------------------|-----------|----------|-----------|----------|-----------|
| | кількість | відсоток | кількість | відсоток | кількість |
| Менше 20 учнів | | | | | |
| Від 20 до 50 учнів | | | | | |
| Від 50 до 100 учнів | | | | | |
| Від 100 до 200 учнів | 1 | 20,0% | 165 | 5,9% | 18,3 |
| Від 200 до 300 учнів | | | | | |
| Від 300 до 400 учнів | | | | | |
| Від 400 до 600 учнів | 1 | 20,0% | 416 | 14,8% | 19,8 |
| Від 600 до 800 учнів | 2 | 40,0% | 1 375 | 49,0% | 25,0 |
| Від 800 до 1000 учнів | 1 | 20,0% | 848 | 30,2% | 27,4 |
| Від 1000 до 1500 учнів | | | | | |
| Більше 1500 учнів | | | | | |
| Загалом | 5 | 100,0% | 2 804 | 100,0% | 24,2 |



На графіку школи упорядковані за збільшенням наповнюваності

**Перелік закладів загальної середньої освіти Зимноводівської сільської територіальної громади
РНК = 23, ФНК = 24,17**

| | |
|---|-----------------------------------|
| ↑ | ЗЗСО з ФНК більш ніж 24 (РНК + 1) |
| ↔ | ЗЗСО з ФНК від 22 до 24 |
| ↓ | ЗЗСО з ФНК менш ніж 22 (РНК - 1) |
| — | ЗЗСО без класів |

| ІД в АІКОМ | Назва ЗЗСО | Факт. ступінь | Статус | ІД в АІКОМ опорного ЗЗСО | Кількість учнів | з них за індивід. формою | Кількість класів | ФНК | |
|------------|---|---------------|--------|--------------------------|-----------------|--------------------------|------------------|------|---|
| 13030 | Ліцей №1 Зимноводівської сільської ради | І-Ш | | | 848 | 18 | 31 | 27,4 | ↑ |
| 13034 | Лапаївський ліцей ім. Героя України Г. Кірпи Зимноводівської сільської ради | І-Ш | | | 731 | 30 | 29 | 25,2 | ↑ |
| 13031 | Ліцей №2 Зимноводівської сільської ради | І-Ш | | | 644 | 38 | 26 | 24,8 | ↑ |
| 12381 | Суховільська ЗОШ | І-Ш | | | 416 | 3 | 21 | 19,8 | ↓ |
| 13071 | Шептицького | І-ІІ | | | 165 | 7 | 9 | 18,3 | ↓ |